

長野県CT撮影技術研究会 第30回CTセミナー

テーマ『 Dual Energy 』

謹啓 益々ご清栄のこととお喜び申し上げます。さて、この度長野県CT撮影技術研究会は第30回CTセミナーを開催する運びとなりました。今回のテーマは「Dual Energy」です。長野県内でもDual Energy検査が出来る装置の普及が進んでいます。施設発表では、異なる装置ユーザーから現在自施設で行っているDual Energy検査について発表して頂きます。

講演では、横町先生にはDual Energyの基礎的な部分をわかりやすく、大橋先生には臨床での活用方法についてご経験を踏まえご講演頂きます。お二方には来たるPhoton Counting CTについても絡めてご講演頂きます。万障お繰り合わせの上、ご出席賜りますようお願い申し上げます。

謹白

日時：令和5年2月18日（土曜日）14：00より（13：30開場）

会場：Zoom（Web開催）

下記【URL】又は【二次元コード】から事前登録をお願いします。

https://bayer.zoom.us/webinar/register/WN_Z84jUGEvS9GMjVLMurVdMw

会費：無料



【開会挨拶】14:00～14:05

代表世話人：長野中央病院 竹内 和幸

【施設発表】14:05～14:50

座長：相澤病院 山崎 茂美

「相澤病院におけるDual Energy検査の実際」

相澤病院 保科 勇介

「長野市民病院におけるDual Energy検査の実際」

長野市民病院 高橋 寛章

「丸子中央病院におけるDual Energy検査の実際」

丸子中央病院 小川 洋史

————— 休憩10分 —————

【講演1】15:00～16:05

座長：長野中央病院 竹内 和幸

『 Dual Energyの基礎

－来たるPhoton counting CT時代に備えて－』

広島大学病院 診療支援部 画像診断部門

副部門長 横町 和志

【講演2】16:10～17:15

座長：南長野医療センター篠ノ井総合病院 井出 新吾

『 Dual Energyの臨床応用

－Photon counting CTによってどう変わる？－』

名古屋市立大学病院 診療技術部 放射線技術科

主査 大橋 一也

【閉会挨拶】17:15～17:20

次回当番世話人 佐久医療センター 竹内 裕都

敬称略

X線CT撮影認定技師（3）、救急撮影認定技師（2）、CT肺がん認定技師（5）のポイント・認定単位

－共 催－

長野県CT撮影技術研究会 バイエル薬品株式会社 GEヘルスケアファーマ株式会社

1 下記の参加登録用URLまたは二次元バーコードより参加登録をお願いします

https://bayer.zoom.us/webinar/register/WN_Z84jUGEvS9GMjVLMurVdMw
必要事項を入力し、登録してください



ご登録完了後、視聴用URLが記載されたメールが自動送信されますので、講演会当日まで大切に保存願います。(リマインダーメールを開催1日前と1時間前に送信します。)

注意：登録後、メールが届かない方は迷惑メールにないかご確認いただくか、「@zoom.us」からメール受信可能な設定を確認の上、再登録をお願いします。

長野県CT撮影技術研究会
第30回CTセミナー

2023年2月18日 02:00 PM

大田、札幌、東京



ウェビナー登録

名
姓
メールアドレス

PCからのご参加

スマートデバイスからのご参加

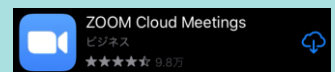
2 Zoom アプリをダウンロード

以下のページより、アプリをダウンロードをお願いします。
<https://zoom.us/download>



2 Zoom Cloud Meetingsアプリをダウンロード

App Store, Google Playよりダウンロードをお願いします。



3 視聴環境の事前チェック

以下のページより、事前にマイク/スピーカーのテストが可能です。

<https://support.zoom.us/hc/ja/articles/115002262083>

推奨視聴環境

- ・Mac
OS 10.7以降搭載のMac OS X
ブラウザ環境: Safari5以降、
Firefox, Chrome
- ・Windows
Windows 10/Windows 8/8.1
ブラウザ環境: Windows: IE7以降、
Firefox, Chrome, Safari5以降
- ・iPad
iPadOS 13以降
- ・スマートフォン
iOS 8.0以降
Android 5.0x以降

【推奨通信環境】ダウンロードおよびアップロードの速度が、6Mbps以上で安定してご視聴頂けます。2Mbps以下の場合、映像や音声がかかる場合がございます。

4 当日の参加方法

ご登録完了後のメール、またはリマインダーメール内「ここをクリックして参加」をクリック。

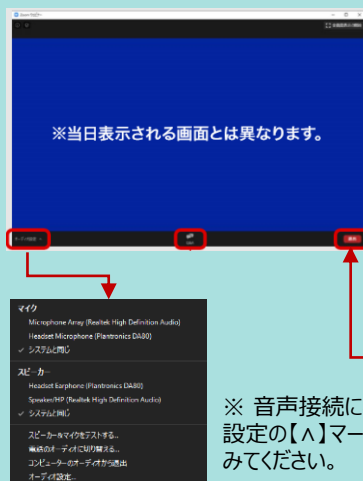
PC、Mac、iPad、iPhone、Androidデバイスから参加できます:

[ここをクリックして参加](#)

注: このリンクは他の人と共有できません。あなた専用です。

このページをZoomで開きますか? と表示されたら【開く】をクリックすると、Zoom アプリケーションが起動し、ウェビナーに接続します。

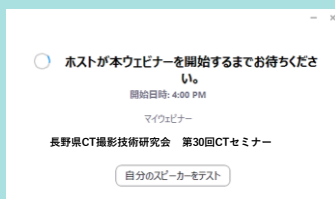
ウェビナーが開始されると、Zoomが起動し画面が表示されます



※ 音声が届かない場合はPC本体の音量及びオーディオ設定をご確認下さい。

※ 講演終了後は画面右下の【退出】ボタンをクリックして終了して下さい

※ 音声接続に不備がある場合はオーディオ設定の【A】マークをクリックし、調整を試してみてください。



会議がまだ開始されていない場合は、左記のように表示されます。主催者がウェビナーを開始するまでしばらくそのままお待ち下さい。